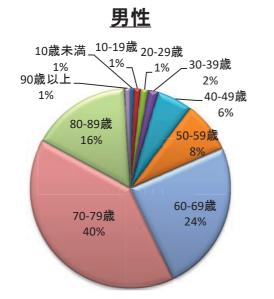
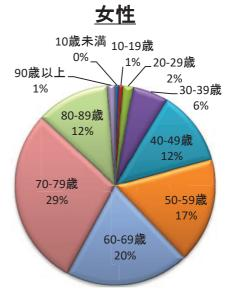
2022年症例

年齡別





性別	10歳未満	10-19歳	20-29歳	30-39歳	40-49歳	50-59歳	60-69歳	70-79歳	80-89歳	90歳以上	合計
男性	Х	14	17	22	77	111	328	536	217	13	1,343
女性	Х	Х	20	69	147	205	240	350	143	15	1,204
合計	15	22	37	91	224	316	568	886	360	28	2,547

「x」:1件以上10件未満

<u>全体</u>



部位別

<u>男性</u>





その他	乳房
18%	15%
甲状腺 ^{4%}	子宮
頭頸部4%	14%
胃4% 卵巣 6% 8% 8% 8%	脳腫瘍 10% 造血器 9%

全体	部位	件数
1	肺	307
	造血器腫瘍	230
3	脳腫瘍(良·悪性)	223
4	大腸	220
5	乳房	186
6	子宮	169
7	胃	161
8	前立腺	158
9	頭頸部(甲状腺除く)	154
10	腎・他の尿路 (膀胱除く)	86
	その他	653
	合計	2,547

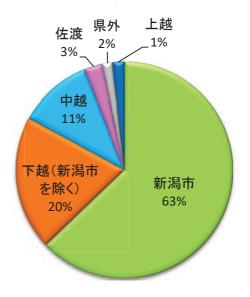
男性 部位	件数
1 肺	211
2 前立腺	158
3 造血器腫瘍	125
4 大腸	121
5 胃	109
6 頭頸部(甲状腺除く)	102
7 脳腫瘍(良・悪性)	101
8 腎・他の尿路(膀胱除<)	68
9 食道	65
10 骨•軟部組織	46
<u>その他</u>	237
合計	1,343

女性	部位	件数
1	乳房	185
2	子宮	169
3	脳腫瘍(良·悪性)	122
4	造血器腫瘍	105
5	大腸	99
6	肺	96
7	卵巣·卵管·腹膜	72
	胃	52
8	頭頸部(甲状腺除く)	52
10	甲状腺	42
	<u>その他</u>	210
	合計	1,204

地域別

	地域	件数
÷۲	新潟市	1,601
新	下越(新潟市を除く)	510
海 旧	中越	285
新潟県内	佐渡	68
1. 1	上越	39
県 外	新潟県外	44
	合計	2,547

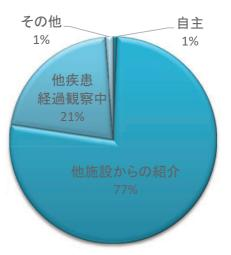
地域別



来院経路別

来院経路	件数
10. 自主	15
20. 他施設からの紹介	1,956
30. 自施設での他疾患経過観察中	546
80. その他	30
99. 不明	0
	2,547

来院経路別



発見経緯別 がん検診 健康診断 人間ドック 12% その他 42% 他疾患経過観察中 の偶然発見 41%

発見経緯別

発見経緯	件数
1. がん検診・健康診断・人間ドック	315
3. 他疾患経過観察中の偶然発見	1,031
4. 剖検発見(Aiを含む)	0
8. その他	1,075
9. 不明	126
	2,547

2022年症例

部位別·症例区分

			ו יום	꼬 // 기도 // 년	<u>~</u>]]			
部位	ጀ	10. 診断のみ	20.自施設診断、 自施設治療	30.他施設診断、 自施設治療	21,31.初回治 療継続	40.初回治療 終了後	80. その他	合計
頭頸部		10	110	23	x	x	Х	154
「口唇・口腔		X	55	X	0	X	X	66
咽頭		X	34	12	Х	0	X	55
唾液腺		X	Х	X	0	0	0	X
鼻腔•副鼻	腔	X	Х	X	Х	0	0	X
喉頭		0	10	X	0	X	X	14
原発不明-頸部	『リンハ。節転移	0	Х	0	0	0	0	X
上気道悪	性黑色腫	X	Х	0	0	0	0	X
食道		x	38	29	x	x	х	78
賣		х	69	71	0	10	X	161
GIST		0	x	0	0	x	0	10
小腸		0	x	х	0	0	х	20
NET		х	x	х	x	x	0	13
大腸		х	91	67	14	27	14	220
「結腸		X	61	35	Х	15	X	129
直腸		X	30	32	Х	12	X	91
虫垂		0	x	х	0	x	0	х
肝臓		x	24	24	0	х	х	57
胆道		x	13	х	x	0	x	28
膵臓		14	24	х	0	х	х	50
肺		18	146	123	x	х	12	307
骨·軟部組織	此	x	46	14	x	х	х	78
		X	15	X	Х	X	0	24
軟部組織		X	31	11	Х	X	Х	54
皮膚		x	32	27	x	x	х	68
乳房		x	47	105	14	17	x	186
子宮		x	100	56	x	x	x	169
「子宮頸部		X	<i>52</i>	20	Х	X	0	80
子宮内膜		X	48	33	0	X	X	85
子宮肉腫		0	0	X	0	X	0	X
卵巣·卵管·	腹膜	0	41	24	0	x	х	72
前立腺		х	48	40	34	18	14	158
精巣		0	x	х	0	x	0	12
腎・他の尿路	<u>k</u>	х	23	46	0	x	х	86
腎		Х	17	36	0	X	X	68
他の尿路		0	Х	10	0	X	X	18
膀胱		х	15	23	x	х	х	47
眼部(眼瞼除く	()	0	x	x	0	0	0	х
脳腫瘍		х	31	143	x	25	18	223
甲状腺		0	25	21	x	х	Х	59
造血器腫瘍		40	104	26	15	12	33	230
(悪性リンパ	Ň腫	21	50	19	Х	X	10	114
白血病		Х	22	X	X	X	11	50
多発性骨髓		Х	Х	Х	0	X	X	18
他の造血	器腫瘍	Х	24	X	Х	0	11	48)
その他		Х	11	27	х	х	X	51
合言	t	131	1,072	922	107	172	143	2,547
-			集計対象	象 1,956				
		HT I						

「x」:1件以上10件未満

I. 治療前 UICC stage別 登録数(20, 30症例のみ)

治療前 UICC stage別 登録数(20,30症例のみ) cStage(UICC <mark>臨床</mark> 分類)								
	0期	I 期	Ⅱ期	Ⅲ期	Ⅳ期	不明	病期分類 適応外	合計
頭頸部	16	23	29	21	32	12	0	133
〔 <i>口唇・口腔</i>	Х	12	14	X	10	X	0	60
咽頭	Х	X	11	X	11	X	0	46
唾液腺	0	0	0	Х	X	Х	0	X
<i>鼻腔•副鼻腔</i>	0	0	X	X	Х	0	0	X
喉頭	0	X	X	Х	X	0	0	12
原発不明-頸部リンパ節転移	-	0	0	0	X	0	0	X
上気道悪性黒色腫	-	-	-	0	X	0	0	X
食道	12	40	Х	Х	Х	0	Х	67
胃	-	107	Х	11	11	Х	0	140
GIST	-	0	0	0	0	Х	0	Х
小腸	Х	Х	Х	0	0	Х	0	18
NET	_	Х	0	Х	0	Х	0	Х
大腸	27	32	27	18	21	33	0	158
〔 <i>結腸</i>	19	17	17	Х	12	22	0	96
直腸	Х	15	10	X	Х	11	0	62
虫垂	0	0	0	0	Х	Х	0	Х
肝臓	0	24	Х	Х	Х	Х	0	48
胆道	0	Х	Х	Х	Х	Х	Х	20
膵臓	0	18	Х	Х	Х	Х	0	31
肺	Х	142	27	36	55	Х	Х	269
骨∙軟部組織	_	14	Х	13	Х	Х	20	60
〔 <i>骨</i>	-	X	X	0	0	Х	X	18
軟部組織	-	X	X	13	X	X	15	42
皮膚	Х	31	Х	Х	Х	Х	Х	59
乳房	19	51	57	13	Х	Х	0	152
子宮	30	69	12	21	Х	15	Х	156
「子宮頸部	30	16	X	14	Х	X	0	72
子宮内膜	-	52	X	X	X	10	0	81
子宫肉腫	-	X	0	0	0	Х	X	X
卵巣·卵管·腹膜	_	31	Х	11	Х	11	Х	65
前立腺	-	37	22	Х	18	Х	0	88
精巣	0	Х	Х	0	_	Х	0	11
腎・他の尿路	Х	38	Х	Х	10	Х	Х	69
<i>「腎</i>	-	37	X	X	Х	Х	X	53
他の尿路	X	X	X	X	Х	X	0	16
膀胱	17	X	Х	Х	Х	х	0	38
眼部(眼瞼除く)	_	0	Х	Х	0	0	Х	Х
脳腫瘍	_	_	_	_	_	_	_	174
甲状腺	_	20	Х	X	10	12	0	46
					-		-	130
「悪性リンパ腫	-	21	14	X	26	Х	0	69
白血病	_	_	_	_	_	_	-	25
多発性骨髄腫	_	_	_	_	_	_	_	10
その他の造血器腫瘍	_	_	_	_	_	_	_	26

「-」:病期なし 「x」:1件以上10件未満

Ⅱ. 治療後 UICC stage別 登録数(20, 30症例のみ)

-	o #**	T 440	₩	TT #0	₩7.44 0	術前			合함
	O期	I期	Ⅱ期	Ⅲ期	Ⅳ期	治療後	不明	その他*	
頁頸部	17	20	17	Х	Х	22	0	44	133
<i>「口唇・口腔</i>	12	12	12	X	Х	12	0	X	60
咽頭	Х	X	X	0	X	Х	0	23	46
唾液腺	0	X	X	X	X	X	0	Х	Ì
鼻腔•副鼻腔	0	X	0	0	0	0	0	Х	2
喉頭	0	X	X	X	X	X	0	Х	12
原発不明-頸部リンパ節転移	-	0	0	0	X	0	0	0	2
上気道悪性黒色腫	-	_	-	0	0	0	0	X	2
〕	14	26	Х	Х	0	Х	0	18	67
3	-	97	10	Х	Х	Х	0	20	140
AIST	-	Х	Х	0	0	0	0	Х	2
小腸	10	Х	Х	Х	Х	0	0	Х	18
IET	_	Х	0	Х	Х	0	0	Х	2
大腸	47	42	22	18	10	Х	Х	14	158
結腸	32	22	15	12	X	0	X	Х	96
直腸	15	20	X	X	X	Х	0	Х	62
虫 垂	0	0	Х	Х	Х	0	0	Х	2
干臓	0	13	Х	0	0	Х	0	31	48
旦道	Х	Х	Х	0	Х	Х	0	Х	20
萃臓	Х	Х	0	0	Х	Х	0	18	31
市	10	82	20	17	Х	Х	0	133	269
骨 •軟部組織	_	Х	Х	13	Х	Х	0	26	60
	-	X	X	0	X	X	0	X	18
軟部組織	_	X	X	13	X	X	0	19	42
	Х	32	Х	Х	Х	Х	Х	Х	59
乳房	20	37	41	16	0	21	0	17	152
子宮	24	57	11	15	10	Х	Х	37	156
「子宮頸部	24	11	X	X	0	0	Х	31	72
子宮内膜	_	44	X	12	10	X	0	X	81
子宮肉腫	_	X	0	0	0	0	0	X	λ
n巣·卵管·腹膜	_	40	X	X	Х	X	0	X	65
前立腺	_	X	19	12	Х	0	0	53	88
<u>清美</u> 。	0	Х	x	0	_	0	0	0	11
<u>□</u> ☆ 腎・他の尿路	X	25	X	X	X	0	x	26	69
	-	25	X	X	X	0	X	19	53
他の尿路	X	0	X	X	0	0	0	X	16
	14	0	X	X	x	x	15	X	38
<u> しました </u> し に し に し に し に し に し に し に し に し に し	_	x	0	Х	0	0	0	Х	
	_	_	_	_	_	_		_	174
^四 逻笏 甲状腺	_	26	Х	Х	Х	0	0	Х	46
F10脉 造血器腫瘍		20	~~~~~~~~~~~~~~~~~~~~~~~~~~~~~~~~~~~~~~~	~~~~~~~~~~~~~~~~~~~~~~~~~~~~~~~~~~~~~~~	24	0	0	28	130
旦山 品 腥 徳 「 <i>悪性リンパ腫</i>	_								69
白血病	_	_		_		_			05 25
<i>百皿病</i> 多発性骨髄腫		_	_	_		-			23 10
<i>多先性育髄腫</i> その他の造血器腫瘍			_	_	_	_	_	_	
しての他の迫血奋腥湯	172	532	_	_	_	_	19	467	<i>26</i> 1,956

その他*:病期分類適応外,手術なし

「−」:病期なし 「x」:1件以上10件未満

Ⅲ. 進展度別 登録数(20,30症例のみ)

-	<u>進展度</u> したので、「現長」で領域リンパ節、隣接臓器、法原転移、天明							
	上皮内	限局	転移	浸潤	遠隔転移	不明	合言	
頁頸 部	17	54	20	38	Х	Х	133	
(口唇・口腔	12	26	X	15	0	X	60	
咽頭	X	15	10	15	X	0	40	
唾液腺	0	X	X	X	X	0		
鼻腔・副鼻腔	0	Х	0	X	0	0		
喉頭	0	Х	X	X	0	0	12	
原発不明-頸部リンパ節転移	-	-	X	-	0	0		
上気道悪性黒色腫	0	0	0	X	0	0		
食道	16	33	Х	11	Х	0	6	
Ę	-	108	13	Х	12	Х	14(
GIST	-	Х	0	Х	0	0		
小腸	11	Х	0	Х	X	0	18	
NET	_	Х	Х	Х	Х	0		
大腸	47	61	18	Х	22	Х	158	
[<i>結腸</i>	32	33	11	X	13	X	90	
直腸	15	28	X	Х	Х	0	62	
虫垂	0	Х	0	Х	х	0		
干臓	0	38	0	Х	Х	Х	48	
但道	Х	Х	0	13	Х	0	20	
萃臓	Х	19	Х	Х	Х	0	3	
市	10	144	26	27	62	0	269	
骨∙軟部組織	_	21	0	32	Х	Х	60	
	-	12	0	X	X	0	18	
軟部組織	-	X	0	27	X	X	42	
支膚	Х	42	0	Х	Х	Х	59	
乳房	21	74	38	Х	12	0	152	
子宮	30	67	Х	40	14	Х	156	
〔 <i>子宮頸部</i>	30	17	X	20	X	X	72	
子宮内膜	0	47	X	20	13	0	81	
子宮肉腫	-	X	0	0	0	0	2	
n巣・卵管・腹膜	Х	19	0	35	Х	0	65	
前立腺	-	49	Х	19	17	Х	88	
宥巣	0	Х	Х	Х	0	0	1	
腎∙他の尿路	Х	40	0	12	10	Х	69	
「腎	-	37	0	X	X	X	53	
他の尿路	X	X	0	X	X	0	10	
旁胱	18	13	0	Х	Х	Х	38	
艮部 (眼瞼除く)	Х	Х	0	0	0	0		
凶腫瘍	_	142	_	32	0	0	174	
甲状腺	_	23	Х	Х	Х	0	46	
造血器腫瘍							130	
(悪性リンパ腫	-	21	-	14	29	X	65	
白血病	-	-	-	-	-	-	23	
多発性骨髄腫	-	-	-	-	-	-	10	
その他の造血器腫瘍	-	-	-	-	-	-	20	
	190	998	137	318	234	18	1,95	

「−」:分類なし 「x」:1件以上10件未満

Ⅳ. 治療方法別 登録数(20,30症例のみ)

		治療方法												-
部位	手術	内視鏡	手術 + 内視鏡	放射線 のみ	薬物療 法のみ	放射線 + 薬物	薬物 + その他	手術/内視 鏡 + 放射線	手術/内視鏡 手術/内視鏡		手術/内視鏡	他の	経過	合計
	のみ	のみ							+ 薬物	+ その他	放射線 + 薬物	組合せ	観察	
頭頸部	47	14	Х	11	х	16	0	Х	14	0	10	0	Х	133
食道	х	37	0	х	Х	Х	0	0	Х	0	Х	Х	Х	67
胃	34	73	х	х	х	х	0	0	10	0	0	0	12	140
GIST	х	0	0	0	0	0	0	0	0	0	0	0	х	х
小腸	х	х	х	0	0	0	0	0	Х	0	0	0	х	18
NET	х	х	0	0	0	0	0	0	0	0	0	0	х	х
大腸	66	56	х	х	х	х	0	0	16	0	х	0	х	158
虫垂	х	0	0	0	х	0	0	0	Х	0	0	0	0	х
肝臓	14	0	0	х	х	х	13	0	Х	0	0	х	0	48
胆道	х	0	0	х	Х	0	0	0	Х	0	0	Х	Х	20
膵臓	х	0	0	х	13	0	0	0	х	0	0	0	х	31
肺	108	0	0	36	38	35	0	0	21	0	Х	0	23	269
骨·軟部組織	32	0	0	х	х	0	0	х	Х	0	х	0	х	60
皮膚	51	0	0	х	0	Х	0	Х	0	0	х	х	х	59
乳房	28	0	0	0	15	х	0	Х	71	0	34	0	х	152
子宮	71	0	0	х	х	22	0	0	44	0	х	х	х	156
卵巣·卵管·腹膜	19	0	0	0	х	0	0	0	44	0	0	0	х	65
前立腺	33	0	0	х	30	13	0	Х	Х	0	0	0	х	88
精巣	х	0	0	0	0	0	0	Х	Х	0	0	0	0	11
腎・他の尿路	39	х	0	0	х	х	х	0	Х	0	0	х	14	69
膀胱	х	15	Х	х	х	0	0	х	13	Х	0	х	х	38
眼部(眼瞼除く)	х	0	0	0	х	0	0	0	0	0	0	0	0	х
脳腫瘍	51	0	0	х	х	х	0	х	х	0	25	х	74	174
甲状腺	29	0	0	х	0	Х	0	х	х	0	х	0	Х	46
造血器腫瘍	х	0	0	х	72	х	х	х	х	0	х	0	34	130
	671	208	11	78	229	112	17	19	288	х	94	19	208	1,956

「x」:1件以上10件未満 「手術」:外科的治療と鏡視下治療のいずれか,または両方を実施 「薬物療法」:化学療法と内分泌療法のいずれか,または両方を実施 「その他」:腫瘍の縮小・消失を目的に腫瘍に対して行われた治療のうち,手術,内視鏡的治療,放射線療法,薬物療法のいずれにも該当しない治療を実施

V. 組織型別 登録数(20, 30症例のみ)

部位	組織型	件数	組織型	件数	組織型	件数	組織型	件数	合計
頭頸部									133
(口唇・口腔	扁平上皮癌	43	上皮内癌	12	腺癌	X	新生物,悪性	X	60
咽頭	扁平上皮癌	38	上皮内癌	X	腺癌	X	-	-	46
唾液腺	唾液腺導管癌	X	腺癌	X	その他	X	-	-	X
<i>鼻腔•副鼻腔</i>	扁平上皮癌	X	-	_	-	-	-	-	X
喉頭	扁平上皮癌	12	-	_	-	_	_	-	12
原発不明一頸部リンパ節転移	扁平上皮癌	X	-	_	-	_	_	_	X
上気道悪性黒色腫		Х	-	_	_	_	_	_	X
	扁平上皮癌	46	上皮内癌	16	管状腺癌	х	その他	X	67
	管状腺癌	107	腺癌	19	乳頭腺管腺癌	Х	その他	10	140
	胃腸管間質腫瘍,悪性	x				_	_		x
	上皮内癌	11	管状腺癌	X	乳頭腺管腺癌	X		_	18
NET		x	NET, G2	X	—————————————————————————————————————	X	インスリノーマ, 悪性	X	X
 大腸	NET, G1	Λ	NET, GZ	Λ	非機能性	л		Λ	158
· ·	响店	60	上中中店	20		17			
結腸	腺癌	63	上皮内癌	32	新生物, 悪性	X	-	-	<i>96</i>
	腺癌	45	上皮内癌	15	内分泌細胞癌	X	-	-	<i>62</i>]
	粘液性癌	Х	その他	Х	-	-	-	-	Х
肝臓	肝細胞癌	38	肝内胆管癌	Х	混合型肝癌	Х	腺扁平上皮癌	Х	48
胆道	腺癌	15	管状腺癌	Х	その他	Х	-	-	20
膵臓	浸潤性膵管癌	26	新生物,悪性	Х	その他	Х	-	-	31
肺	腺癌	134	扁平上皮癌	45	神経内分泌腫瘍	32	その他	58	269
骨·軟部組織									60
	骨肉腫	X	軟骨肉腫	X	脊索腫	X	その他	X	18
軟部組織	脂肪肉腫	10	未分化多形肉腫	X	粘液繊維肉腫	Х	その他	20	42
皮膚	基底細胞癌	25	有棘細胞癌	10	上皮内癌	Х	その他	15	59
乳房	浸潤性乳管癌,硬性型	70	浸潤性乳管癌,充実型	25	上皮内癌	21	その他	36	152
子宮									156
「子宮頚部	上皮内癌	31	扁平上皮癌	26	腺癌	10	その他	X	72
子宮内膜	類内膜癌	57	癌肉腫	X	漿液性癌	X	その他	10	81
一	平滑筋肉腫	X	子宮内膜間質肉腫	Х	間葉腫, 悪性	Х	-	-	X
	明細胞癌	16		16	その他	33	-	-	65
前立腺	腺房腺癌(GS3+4=7)	24	腺房腺癌(GS4+3=7)	20	腺房腺癌(GS9~10)	16	その他	28	88
精巣	セミノーマ	Х	混合性胚細胞腫瘍	Х	卵黄嚢腫瘍, 思春期前型	Х	奇形腫, 思春期後型	Х	11
腎・他の尿路									69
〔 <i>腎</i>	淡明細胞型腎細胞癌	31	腎細胞癌, 分類不能型	X	乳頭状腎細胞癌	Х	その他	16	53
他の尿路	浸潤性尿路上皮癌	X	上皮内癌	Х	新生物, 悪性	X	-	-	16
	浸潤性尿路上皮癌	18		18	乳頭状尿路上皮癌	х	_	_	38
眼部(眼瞼除く)	悪性黒色腫	Х	上皮内癌	Х	新生物, 悪性	Х	-	_	Х
脳腫瘍	良性腫瘍	125	星状細胞腫瘍	31	グリオーマ,悪性	Х	その他	Х	174
甲状腺	乳頭癌	30	濾胞癌	12	その他	Х	_	-	46
造血器腫瘍									130
「悪性リンパ腫	びまん性大細胞型 B細胞リンパ腫	26	菌状息肉症	Х	その他	38	-	-	69
白血病	慢性骨髓性白血病	Х	骨髄異形成症候群に伴う 急性骨髄性白血病	Х	急性単球性白血病	X	その他	12	25
多発性骨髄腫	多発性骨髄腫	Х	ワルデンストレーム	Х	リンパ腫様肉芽腫症	Х	_	_	10
その他の造血器腫瘍	多系統に異形成を有する	Х	マクログロブリン 血症 芽球増加を伴う	Х	グレード3 その他	15	_	_	26
	骨髄異形成症候群	Л	骨髓異形成症候群	Л		10			20)

「-」:なし 「x」:1件以上10件未満